

Új funkciókkal bővült a Vámhatósági Határozatok rendszere (CDMS v1.24)

2020. június 29-étől elérhető az Európai Bizottság Vámhatósági Határozatok rendszerének (Customs Decisions Management System - CDMS) új, 1.24-es verziója. A következőkben a legfontosabb változásokat foglaltuk össze.

1. Támogatott böngészők

- Mozilla Firefox,
- Google Chrome,
- Microsoft Edge.

Az Internet Explorer nem támogatott böngésző, alkalmazása működési hibákhoz vezethet!

Használja mindig a legfrissebb böngészőverziót!

2. Megújult felhasználói felület

A Gazdálkodói Portál (Trader Portal) felhasználói felülete új arculatot kapott, de a rendszer elérési útvonala (<https://customs.ec.europa.eu/tpui-cdms-web/>), a bejelentkezési adatok és a menüpontok szerkezeti felépítése nem változott.

Változott viszont a menüpontok elhelyezkedése: az eddig megszokott bal oldali menüsor a képernyő tetején, vízszintesen jelenik meg, csoportonkénti bontásban, ahol az egyes csoportokhoz tartozó menüpontok a fejlécre húzott kurzorral jelennek meg.

Az új kezdőképernyő:

The screenshot displays the CDMS v1.24 Trader Portal dashboard. At the top, there is a navigation bar with a 'DEVELOP' banner and the 'TP Trader Portal' logo. The main content area is titled 'Dashboard' and includes a 'Requests from DTCA' section with a 'Refresh' button and a table with columns: Member State, Decision Taking Customs Authority, Application Reference Number, Customs Decision Reference Number, Notification Type, Reception Date, and Expiry Date. Below this is an 'Unread notifications' section, also with a 'Refresh' button and a similar table structure. Both sections display 'No requests from DTCA found' and 'No unread notifications found' respectively. The top right corner shows 'Welcome null' and 'Logout Details'.

A nyelvválasztás a képernyő jobb felső sarkába került, itt van lehetőség a kívánt nyelv beállítására.

The screenshot shows the TP (Trader Portal) dashboard. In the top right corner, there is a language selection dropdown menu with 'English' selected. The dashboard displays 'Requests from DTCA' and 'Unread notifications' sections, both showing 'No requests found'.

A „Részletek” gombra kattintva a jobb felső sarokban a belépett ügyfélre vonatkozó azonosító adatok, a szerepkörével és a képviselettel kapcsolatos információk jelennek meg.

The screenshot shows the TP (Trader Portal) dashboard with the 'Részletek' (Details) button highlighted. The button is located in the top right corner, next to the language selection dropdown. The dashboard displays 'Requests from DTCA' and 'Unread notifications' sections, both showing 'No requests found'.

A „Kérelem rögzítése” képernyő:

The screenshot shows the 'Customs Decision Type Selection Page'. The form includes a search bar for 'COL number', a 'Form fields' section with 'Member State' and 'Application Decision Code Type' dropdowns, and 'Cancel' and 'Proceed' buttons at the bottom.

Az „Engedélylista” képernyő:

TP
Trader Portal

Welcome null
Logout Details

English

APPLICATIONS
AUTHORISATIONS
DRAFTS
NOTIFICATIONS
PREFERENCES
LOGOUT

Authorisations List

Provide information which may influence the continuation
Request Suspension
Request Revocation
Request Amendment
Request amendment of vessels and/or ports of call
Request Time Limit Extension to take measures

Refresh

Decision Taking Member State	Decision Taking Customs Authority	Customs Decision Reference Number	Application Decision Code Type	Customs Decision Status	Validity Start Date	Validity End Date	
<div> <div> HU Hungary </div> </div>	<div> <div> HU015000 </div> </div>	<div> <div> HJACTHU015000 </div> </div>	<div> <div> ACT - Application or authorisation for the status of authorised consignee for TIR procedure </div> </div>	<div> <div> Active </div> </div>	<div> <div> 02/03/2020 </div> </div>		<div> <div> View Authorisation </div> </div>
<div> <div> HU Hungary </div> </div>	<div> <div> HU015000 </div> </div>	<div> <div> HJACTHU015000 </div> </div>	<div> <div> ACT - Application or authorisation for the status of authorised consignee for TIR procedure </div> </div>	<div> <div> Active </div> </div>	<div> <div> 01/03/2020 </div> </div>		<div> <div> View Authorisation </div> </div>
<div> <div> HU Hungary </div> </div>	<div> <div> HU015000 </div> </div>	<div> <div> HJEUHU015000 </div> </div>	<div> <div> BUS - Application or authorisation for the use of end use </div> </div>	<div> <div> Expired </div> </div>	<div> <div> 09/01/2020 </div> </div>	<div> <div> 31/01/2020 </div> </div>	<div> <div> View Authorisation </div> </div>
<div> <div> HU Hungary </div> </div>	<div> <div> HU015000 </div> </div>	<div> <div> HJIPOHU015000 </div> </div>	<div> <div> IPO - Application or authorisation for the use of inward processing procedure </div> </div>	<div> <div> Active </div> </div>	<div> <div> 02/03/2020 </div> </div>		<div> <div> View Authorisation </div> </div>

3. Az űrlapok kibontása összecsukás és feltételes megjelenítése

Az űrlapok kitöltése egyszerűsödött, lehetőség van például adatcsoportok létrehozására és eltávolítására, illetve ezek megjelenítésének kibontására és összecsukására. A rendszer a kérelem és az engedély első két lapján a vámhatósági határozat típusa szempontjából nem releváns mezőket meg sem jeleníti.

Mintaképernyők:

A felhasználó opcionális adatcsoportot hozhat létre.

Coded Location

Create

Az adatcsoportot ezután kitöltheti, összecsukhatja vagy újra kinyithatja, és akár törölheti is.

Coded Location

Delete

▼

Identification of Location *

35

Additional identifier

Coded Location

Delete

>

4. Lekérdezések

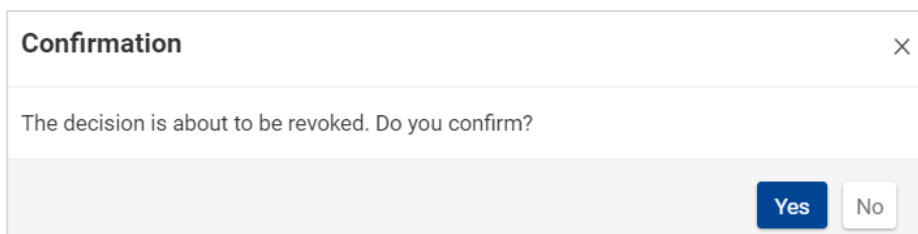
A lekérdezéseket segítik az újonnan beépített keresési feltételek és a – bizonyos mezőknél alkalmazható – helyettesítő karakterekkel történő keresés. Ezekről bővebb információ az adott rovat mellett található.

A keresési eredményeknél új szűrési kritériumok állíthatók be, valamint a rendszer már 100 rekordot képes megjeleníteni. Az exportálható sorok felső határa 500-ról 50 000-re emelkedik.

5. Visszaigazoló felugró ablakok

A véletlen továbblépés megakadályozására a folyamatok legfontosabb lépéseiről – továbblépés előtt – a képernyőn visszaigazoló felugró ablak jelenik.

Mintaképernyő:



6. Értesítések

Egy-egy művelet végrehajtása vagy egy üzenet elküldése után a képernyő jobb felső sarkában értesítések jelennek meg.

Az értesítések lehetnek visszaigazolások (melyek célja, hogy megerősítsék a végrehajtott művelet sikerét) vagy információs értesítések (melyek célja, hogy tájékoztassa a felhasználót a következő lépésről vagy más általános tudnivalóról).


Mintaképernyők:





7. Gazdálkodói információk és e-mail értesítés beállítása


A „Preferenciák” menüpontban két funkció érhető el, a „Kereskedőre vonatkozó” és a „Kereskedő beállításai” funkció.


A „Gazdálkodói információs oldalon” a következő adatok jelennek meg:


 APPLICATIONS

 AUTHORISATIONS

 DRAFTS

 NOTIFICATIONS

 PREFERENCES

 LOGOUT

Trader Information Page

Relevant Information

Holder Information

Holder

Actor Identification

ECRI Number

HU000

Name and Address

Street And Number

Könyves Kálmán körút 12-14

Postcode

1097

City

Budapest

Country

HU - Hungary

A „Kereskedői beállítások” funkcióval a gazdálkodók rögzíthetik e-mail címüket. A funkció bekapcsolásával a gazdálkodó a rendszer értesítéseiről a megadott címre üzenetet kap.

Az adatok rögzítése és mentése után a lenti mintaképernyőn látható funkciógombok közül a középső „Send Email to Address” gombra kattintva tesztüzenet küldhető a megadott e-mail címre.

The screenshot shows the 'Trader Preferences' page with the 'Email Alert Preferences' section expanded. The 'Email Address' field contains a redacted email address ending in '@nav.gov.hu'. The 'Email Language' is set to 'Hungarian'. Under 'Email Alert for new Notifications', the 'Yes' radio button is selected. At the bottom, there are three buttons: 'Save', 'Send Email to Address' (which is circled in red), and 'Cancel'.

A tesztüzenet feladója, tárgya és tartalma a következő.

Feladó: taxud-customs@nomail.ec.europa.eu

Tárgy: EU Trader Portal Test Message

Tartalom:

*„Dear Sir/ Madam,
This is a test message generated by the TP system.
Please do not reply to the sender address.
Thank you.*

- Access to EU-Trader Portal: <https://customs.ec.europa.eu/tpui-cdms-web>

- Documentation to EU Trader Portal:

https://ec.europa.eu/taxation_customs/business/customs-procedures/customs-decisions”

Az e-mail értesítés egyelőre csak angol nyelven érhető el, és csak arról ad információt, hogy a kérelemmel vagy engedéllyel kapcsolatban valamilyen információ keletkezett a rendszerben, és annak érdemi tartalma a belépés után megtekinthető az „Értesíték” oldalon.

8. Mellékletek

A kérelmekhez tartozó mellékletek feltöltése az eddigi kötelező helyett választhatóvá válik.

9. Tömeges adatbevitel-sablonok

A tömeges adatbevitelhez opcionálisan használható Excel-sablonokat közvetlenül a rendszer hozza létre. A korábban használt sablonok a frissítés után nem használhatók.

Jelentős változás, hogy több sablon feltöltése esetén minden új sablon felülírja az előzőt, ahelyett, hogy kiegészítené azt! Ennek megfelelően az utoljára feltöltött sablonnak minden olyan adatot tartalmaznia kell, amelyet a rendszerbe ilyen módon be akarnak vinni.

Az új sablon létrehozásához az alábbi lépéseket kell követni:

Az engedély adatainak megadásakor kattintson az „Exportálás” gombra a tábla felett!

Goods For Which Deferment Of Payment Is Applicable

+ Add new	Import	Export	Clear	<input type="checkbox"/> Show rows in error only
Goods Description	Amount Value	Amount Currency	Functionality	
Filter by Goods	Filter by Amount Value ...	Filter by Amount Cur		

No record found

1

